

# ONE eCommerce

## ユーザー登録と Webブッキング

Oct.2023

AS ONE, WE CAN.

# ONE

OCEAN NETWORK EXPRESS

- eCommerceのユーザーID登録方法


初めてご利用のお客様は  
ユーザー登録が必要です。

- eCommerceの輸出ブッキング手順

本船スケジュール検索機能を利用した  
ブッキング依頼や、ブッキング確定後の  
各種情報配信設定を行う事が出来ます。



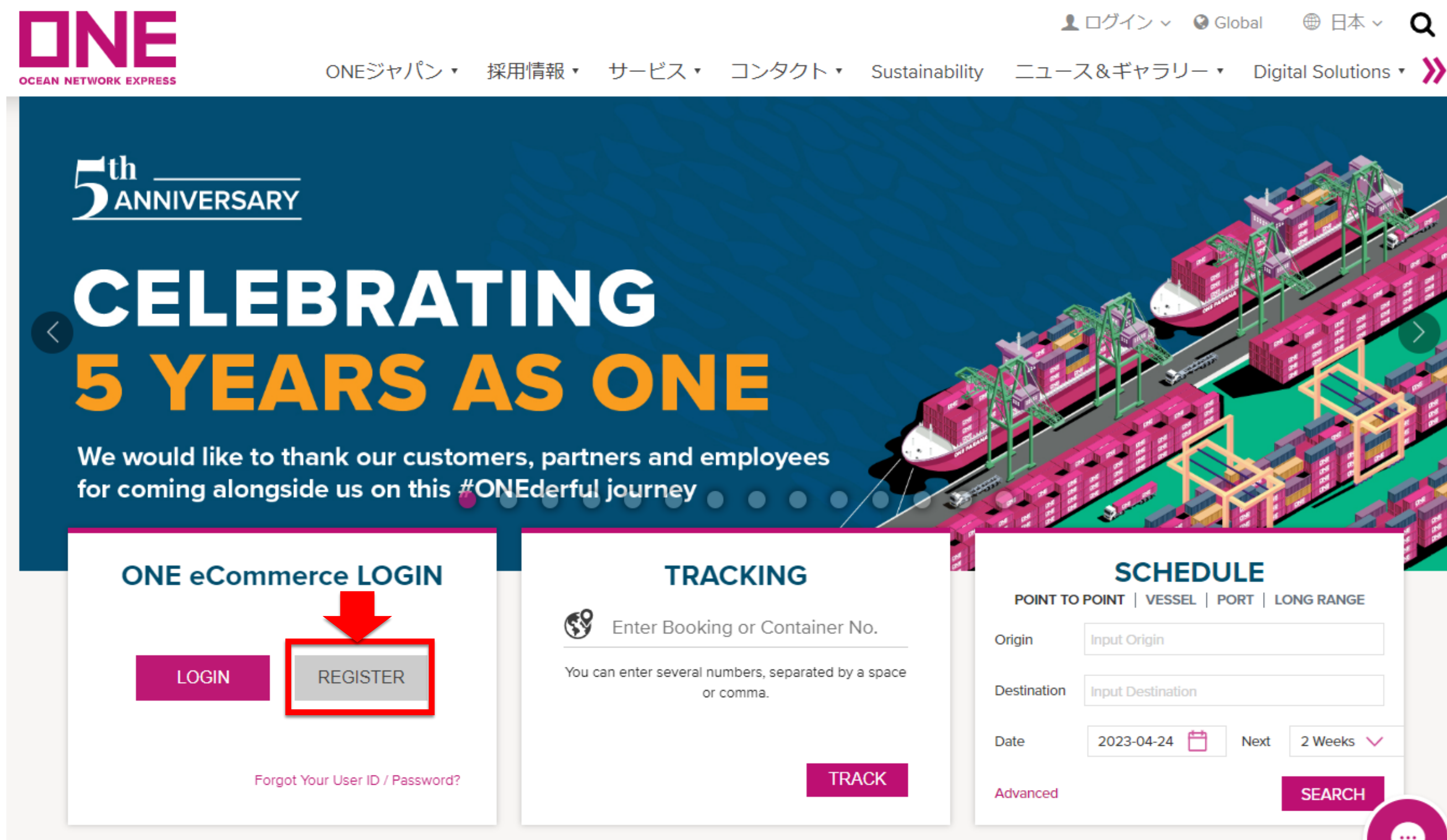
# ONE eCommerce ユーザーID登録について





初めてお使いになる場合、以下の手順にてユーザーIDのご登録をお願い致します。

- ① 弊社ONE JAPANのHP (<https://jp.one-line.com/ja>) へアクセス
- ② ページ中央左側の「ONE eCommerce LOGIN」の”REGISTER”をクリック



- ③ 4つの画面にて登録に必要な情報をご入力ください。  
英語で入力、(Optional)以外は必須項目となります。

Welcome to ONE Registration

① ----- ② ----- ③ ----- ④

User & Account Information      Company Information      Additional Information      Review Registration

Local Language Name (Optional)

Local Language Name

## <入力時の注意点>

Business Email : This email is already used, please click here if you have forgotten your User ID.

登録済みのEmailを入力すると表示されます。[こちら](#)から登録有無をご確認ください

状況が確認できない場合は、Chatまたは[こちら](#)からお問い合わせください。

User ID : 8文字以上、32文字以内でご入力ください


Password : 以下6つの条件をクリアするパスワードを設定してください(みどりの✓=条件クリア)

- |                           |  |
|---------------------------|--|
| ✓ Minimum of 8 characters | ✓ One special character                                  |
| ✓ One lowercase character | ✓ Number (0-9)   |
| ✓ One uppercase character | ✓ Must not contain user name or user ID or email address |

なおUser IDとContact ONE Office以外は、ID登録後でもMy Profileより編集が可能です。

- ④ 必要情報入力後に内容を修正したい場合は、右上にあるペンマークより編集が可能です。最後にTerms of service, Privacy policy, Indemnity Agreementをご確認いただき、同意の上（=✓を入れる）Submitをクリックしてください。

Additional Information



Contact ONE Office

OCEAN NETWORK EXPRESS (JAPAN) LTD. - KYUSHU  
OCEAN NETWORK EXPRESS (JAPAN) LTD. - NAGOYA  
OCEAN NETWORK EXPRESS (JAPAN) LTD. - OSAKA  
OCEAN NETWORK EXPRESS (JAPAN) LTD. - TOKYO

Recent BL No.

No Information

Comment

No Information

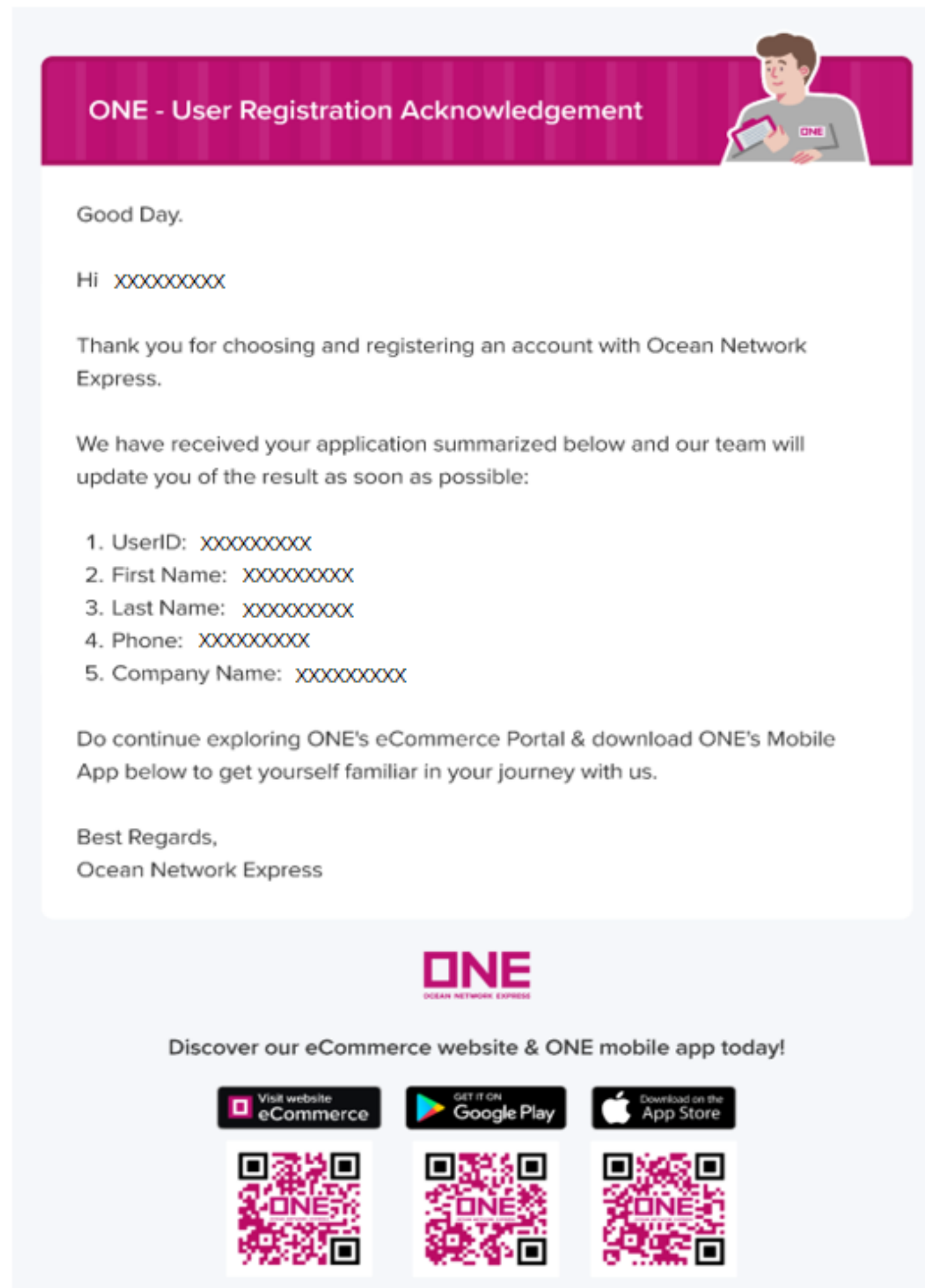
☐ I accept [Terms of service](#), [Privacy policy](#) and [Indemnity Agreement](#)  
Please accept to continue

Previous

Submit



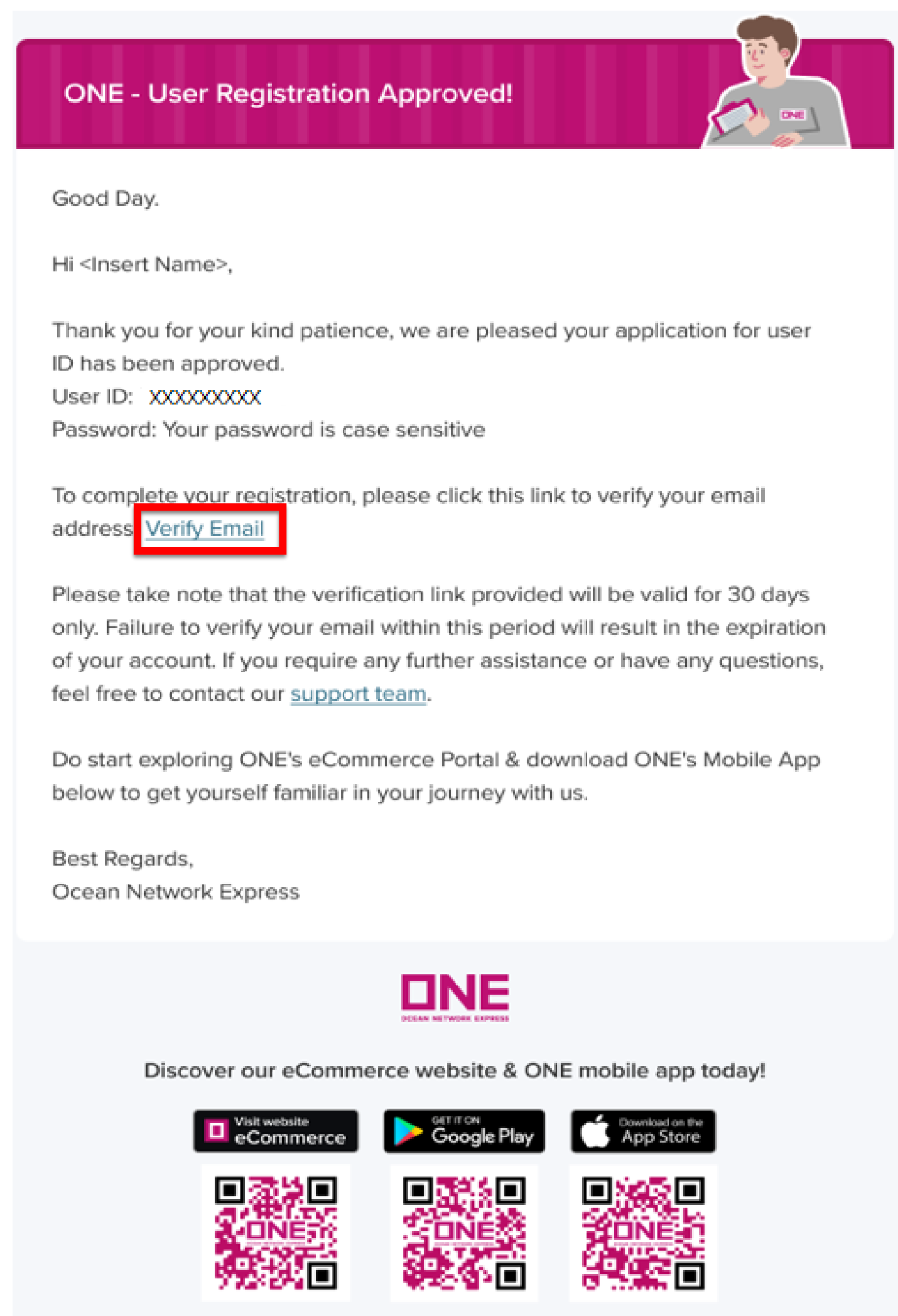
- ⑤ Submitをクリック後、登録したメールアドレス宛に下記メッセージが届きます。  
弊社でご申請内容確認後、登録完了となりますのでしばらくお待ちください。



登録まで24時間以内には発行される予定ですが、登録のタイミングや祝休日が入る場合にはそれ以上かかる場合がございます。

もし時間が空いても発行されない場合は、Chatまたは[こちら](#)からお問い合わせください。

- ⑤ 登録が完了すると、登録したメールアドレス宛に下記メッセージが届きます。  
受領後、メール本文中にある**"Verify Email"**を必ずクリックしてください。



セキュリティ強化による2段階認証を導入しているため"Verify Email"が必須となっております。  
クリックをしないとユーザーIDが登録されていてもログインができません。

パスワードを忘れてしまった場合は、  
[こちら](#)から再設定を行ってください。


ユーザーIDに関するQ&Aは、  
eCommerceの画面右上にあるSupport、または[ONE JapanのHP](#)にあるよくあるご質問をご参照ください。

上記で解決しない場合は、  
Chatまたは[こちら](#)からお問い合わせください。



# ONE eCommerce

## 輸出ブッキング手順





# 輸出ブッキング手順についてのご案内①

項目	ページ	更新情報
<a href="#">ログイン方法</a>	12	
<a href="#">新規ブッキング入力画面</a>	13	
<a href="#">基本情報入力</a>	14-16	
<a href="#">荷受・荷渡地、サービスモード入力</a>	17-18	
<a href="#">北米、カナダ、メキシコ税関情報</a>	19-20	
<a href="#">本船スケジュール検索</a>	22-22	
<a href="#">複数のブッキングを同時送信</a>	23 (別ファイルの説明書を参照)	
<a href="#">コンテナタイプ本数入力</a>	24	
<a href="#">リーファー貨物情報入力</a>	25-26	
<a href="#">危険品貨物情報入力</a>	27 (別ファイルの説明書を参照)	
<a href="#">OOG貨物情報入力</a>	28 (別ファイルの説明書を参照)	
<a href="#">Commodity情報入力</a>	29-30	
<a href="#">貨物重量入力</a>	31	
<a href="#">ブッキング特別指示欄</a>	32	
<a href="#">入力言語と依頼時の注意事項</a>	33	
<a href="#">Eメール通知設定について</a>	34	
<a href="#">配信されるメールサンプル</a>	35-38	
<a href="#">ブッキング状況確認画面について</a>	39-42	2023.02 ブッキング状況のStatus表示位置変更
<a href="#">ブッキング変更・キャンセル方法</a>	43-45	



項目	ページ	更新情報
<a href="#">Contract No.選択時の表示について</a>	46	
<a href="#">My Address Book機能について</a>	47-49	2023.04 ForwarderとConsigneeの選択方法変更

- ONE JAPANのHP (<https://jp.one-line.com/ja>) 中央左側の「ONE eCommerce LOGIN」よりログインします。

The screenshot shows the ONE JAPAN website header with navigation links: ONEジャパン, 採用情報, サービス, コンタクト, Sustainability, ニュース&ギャラリー, and Digital Solutions. The main banner celebrates the 5th anniversary with the text 'CELEBRATING 5 YEARS AS ONE'. Below the banner, three service tiles are visible: 'ONE eCommerce LOGIN', 'TRACKING', and 'SCHEDULE'. A red arrow points to the 'ONE eCommerce LOGIN' tile, which contains a 'LOGIN' button and a 'REGISTER' button. Below these buttons is a link for 'Forgot Your User ID / Password?'. The 'TRACKING' tile has a search input for 'Enter Booking or Container No.' and a 'TRACK' button. The 'SCHEDULE' tile has inputs for 'Origin', 'Destination', and 'Date', along with a 'SEARCH' button.



下記より新規ブックイング入力画面へアクセスが可能です。

- ブッキングにある「新規ブックイング」
- Quick Accessから「新規ブックイング」
- Shipment Overviewにある「+新規Booking」

The image displays three screenshots of the ONE Ocean Network Express web portal, illustrating different navigation paths to the 'New Booking' page.

**Left Screenshot:** Shows the main navigation menu on the left. The 'ブッキング' (Booking) menu item is highlighted with a red box, and a red arrow points to the '新規ブックイング' (New Booking) option in the dropdown menu, which is also highlighted with a red box.

**Middle Screenshot:** Shows the 'Quick Access' section on the right side of the dashboard. The '新規ブックイング' (New Booking) option, labeled 'Create Instant Booking', is highlighted with a red box.

**Right Screenshot:** Shows the 'Shipment Overview' page. The '+ 新規Booking' (New Booking) button is highlighted with a red box in the bottom right corner.

「\*」印の欄は入力必須項目になります。

## 新規ブックング

[Video Guide](#)
[User Guide](#)

When making your booking selections, please note the new highlights:

**Pink** : elements available in your contract with Ocean Network Express

**Yellow** : selected element was not found in your contract and has broken the validation link

Please reference the User Guide for more information.

①

Manual Booking Number

### クイックブックング

②

テンプレート

Select Name



Edit

前回のブックングをコピーする

Apply

③

### 顧客情報 (Alphanumeric Character(s) Only)

④

+ 顧客情報  
(ID情報と同様)

Edit My Profile

JP500129



お名前

Taro, ONE

eメールアドレス

one.taro@one-line.com

Edit

⑤

電話番号

81-99999-999!

FAX番号

81-99999-999!

+ Contract No.

Select

⑥

住所

W Building, 1-8-15 Kohnan Minato-ku,Tokyo,108-0075,Japan

⑥

+ Named Account

Select Named Account



\* Please select "Unable to Find Named Account or Not Applicable", if appropriate.

If you are unable to find Name Account, please input the name into "Special instruction on booking."

⑦

+ Person placing Request

☒ Shipper

☐ Forwarder

☐ eBooking Party

⑧

+ Shipper

会社名

OCEAN NETWORK EXPRESS (JAPAN) LTD. - TOKYO



住所

W Building, 1-8-15 Kohnan Minato-ku,Tokyo,108-0075,Japan

⑨

Freight Forwarder +

Select '+' if require to submit specific information

⑩

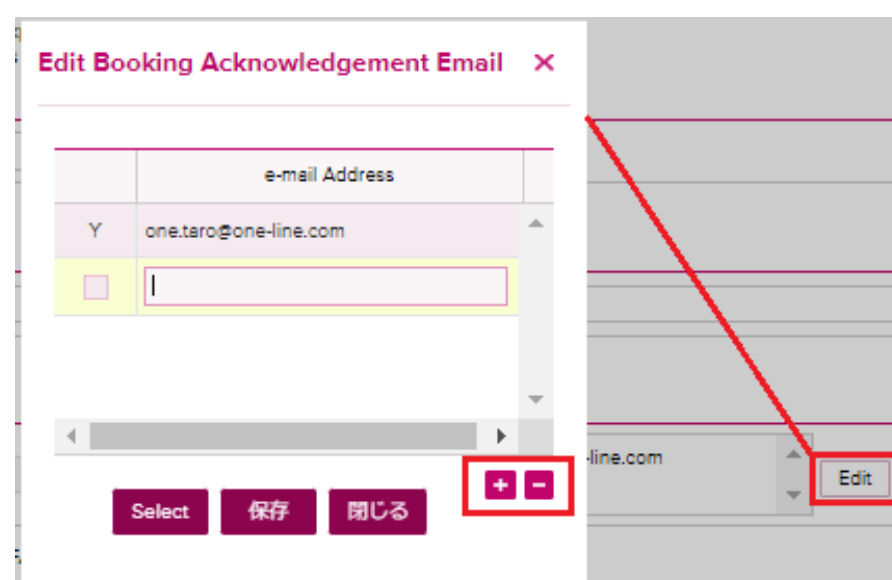
Consignee +

Select '+' if require to submit specific information



- ① 現在、日本ではこちらの欄は使用していませんので入力不要です。
- ② ルート、コンテナ本数、品目等がある程度決まっている場合には、テンプレートとして登録頂き、登録済みの情報を呼び出して残りの情報を補完し、ブッキングを行う事が出来ます。
- ③ 以前ブッキング情報と同一条件にて出荷を予定されている場合には、そのリクエスト番号又はブッキング番号を入力する事で基本情報を呼び出し、ブッキングを行う事が出来ます。
- ④ ONEのデータベースより自動で反映されます。
- ⑤ “Edit”ボタンより、ブッキングに関するイベント通知を送るeメールアドレスを登録することが可能です。

選択したeメールアドレス宛てに送付され、複数のeメールアドレスもEditより追加が出来ます。  
メインのeメールアドレスは、画面の右上からMy Profileへアクセスし変更が可能です。



上から順にご入力ください。  
入力の順番が前後しますと、初めから入力をお願いする場合がございます。

⑥ Contract No.は、プルダウンより今回適用の運賃契約番号を選択下さい。

プルダウンに該当がない場合にはOthersを選択し、右側に契約番号をご記入ください。  
Invalid ContractやContract Expiredと表示された場合でもブッキングは可能です。  
Contract No.がない場合は、No Contractをご選択ください。

※Contract No.選択時の表示については、47ページをご参照ください。

Named Accountは、該当するACTUAL SHIPPER様を選択し、  
該当がない場合は“Unable to Find Named Account or Not Applicable”を選択頂き、  
特別指示欄に“NAC:”または“Actual shipper:”等とお申し出ください。

⑦ ご自身(Booking Requestを行うユーザー様) がどちらに該当するか選択ください。

⑦で選択した項目により、⑧、または⑨にご登録情報が自動で反映されます。  
ご自身（Booking Requestを行うユーザー様）が、B/L上に記載のShipper様もしくはForwarder(海貨業者)  
様と異なる場合には、eBooking Partyを選択ください。SHIPPER様はB/L SHIPPER様となります。  
FOBの場合、⑩Consignee様の情報を入力ください。

Shipper情報は、@マークのMy Address Bookより選択・ご入力ください。  
Forwarder, Consignee横にある“+”をクリックしてMy Address Bookより選択・ご入力ください。  
※ My Address Book機能については、47ページをご参照ください。



「\*」印の欄は入力必須項目になります。

▶ Location

* Service Type	⑪	Origin	CY	▼	Destination	CY	▼
* Origin (Place of Receipt)	⑫			Discharging Port			
* Loading Port 上記同様 <input type="checkbox"/>	⑬			* Destination (Place of Delivery) 上記同様 <input type="checkbox"/>			
* ブッキングオフィス	⑭	OCEAN NETWORK EXPRESS (JAPAN) LTD. - TOKYO ▼					

⑪ 「CY to CY」や「CY to Door」等の輸送形態を入力下さい。

注：CFSのブッキングについて

「CY to **CFS**」をご希望の場合は、CY to CYを選択頂き、③①のブッキング特別指示欄へご指示ください。

「**CFS to CFS**」につきましてはお手数ですがメールでのブッキングをご手配くださいます様お願い致します。

「\*」印の欄は入力必須項目になります。

▶ Location

* Service Type	⑪	Origin	CY	▼	Destination	CY	▼
* Origin (Place of Receipt)	⑫	<input type="text"/>		Discharging Port	<input type="text"/>		
* Loading Port 上記同様 <input type="checkbox"/>	⑬	<input type="text"/>		* Destination (Place of Delivery) 上記同様 <input type="checkbox"/>	<input type="text"/>		
* ブッキングオフィス	⑭	OCEAN NETWORK EXPRESS (JAPAN) LTD. - TOKYO ▼					

⑫ Place of Receipt = 荷受け地。輸出コンテナ搬入場所。  
Discharging Port = 本船の最終陸揚げ港。必須項目として入力ください。

⑬ Loading Port = 本船への船積み港。  
Destination = 荷渡し地。輸送(B/L上)の最終仕向け地。

⑭ ID登録時の情報が自動で反映されます。複数のブッキングオフィスを登録頂いているお客様は⑬を入力直後に選択してください。



「\*」印の欄は入力必須項目になります。

* ブッキングオフィス	OCEAN NETWORK EXPRESS (JAPAN) LTD. - TOKYO	
* U.S.税関情報 ⑮	House Manifest Filing Yes	AMS for House B/L Select
* カナダ税関情報 ⑯	House Manifest Filing Yes	ACI for House B/L Select

⑮ 米国向け輸出のルートを指定した際、自動で項目が現れます。  
House B/Lを発行するNVOCC様は"YES"、それ以外の方は"NO"を選択ください。  
「House Manifest Filing」にて"YES"選択時、アメリカ税関にAutomated NVOCCとして登録されている場合には"by NVOCC(Auto)"を、それ以外の場合は"by Carrier(Non-Auto)"を選択ください。なお、"by NVOCC(Auto)"を選択した場合にはSCAC Codeについても併せて入力ください。

⑯ カナダ向け輸出のルートを指定した際、自動で項目が現れます。  
House B/Lを発行するNVOCC様は"YES"、それ以外の方は"NO"を選択ください。  
「House Manifest Filing」にて"YES"選択時、ACI送信を自社送信される場合は"by NVOCC(Auto)"を選択の上、Carrier Codeについても併せて入力ください。  
なお最終陸揚げ港、並びに荷渡地がカナダの場合は、自社送信の"by NVOCC(Auto)"を選択ください。

# お客様の入力画面①⑦ メキシコ向けTAX ID

★ Loading Port 上記同様 <input type="checkbox"/>	<input type="text" value="TOKYO, TOKYO, JAPAN"/>	★ Destination (Place of Delivery) 上記同様 <input type="checkbox"/>	<input type="text" value="MEXICO CITY, MEXICO"/>
★ ブッキングオフィス	<input type="text" value="OCEAN NETWORK EXPRESS (JAPAN) LTD. - TOKYO"/>		
メキシコ税関情報 ①⑦	Shipper TAX ID <input type="text"/>	Consignee TAX ID <input type="text"/>	Notify TAX ID <input type="text"/>

①⑦ メキシコ向け輸出のルート指定した際、自動で項目が現れますので必要事項を入力ください。

※B/L面上においての必須事項となりますので、ブッキング時に判明していれば入力ください。

- 様々な方法で本船スケジュールの入力が可能です。

出港日 <input type="radio"/> 本船 <input checked="" type="radio"/>	<input type="text"/>	List ▼	<b>Search</b> ←
返却日	YYYY-MM-DD <input type="text"/>		

- ⑱** "本船"を選択し、"Search"をクリック。  
 ※プルダウン項目の"List"/ "Calendar"の違いについては次ページをご参照ください。  
 ※地方港発や本船名が検索できなかった場合は、**㉑**の出港日をご指定頂き**③③**の特記事項欄へ本船名、ご希望ルートをご指示ください。

<b>出港日</b> <input checked="" type="radio"/> 本船 <input type="radio"/>	2020-02-10 <input type="text"/>	<input type="text"/>
返却日	YYYY-MM-DD <input type="text"/>	<input type="text"/>

- ㉑** **⑱**の本船検索にてご希望の本船が表示されない場合については、“出港日”を選択し、ポップアップのカレンダーより日付を選択頂き**③③**の特記事項欄へ本船名、ご希望ルートを必ずご指示ください。



⑱で“List”もしくは“Calendar”を選択した場合は下図の通りです。

**本船スケジュール 検索 - 一覧**

From : TOKYO, TOKYO, JAPAN  
To : LOS ANGELES, CA, UNITED STATES

★ 期間 2022-04-21 ~ 2022-04-28

優先 All

Vessel

	Inland Cut Off Time	Port Cut Off Time	Loading Port	Vessel	Lane	Departure Date	
<input type="checkbox"/>	2022-04-22 16:30 (Fri)	2022-04-22 16:30 (Fri)	TOKYO, TOKYO	BROTONNE BRIDGE 110S	JSM	2022-04-25 15:00	SI
<input type="checkbox"/>	2022-04-24 17:00 (Sun)	2022-04-24 17:00 (Sun)	TOKYO, TOKYO	CONFIDENCE 053W	JK1	2022-04-25 18:00	
<input type="checkbox"/>	2022-04-24 17:00 (Sun)	2022-04-24 17:00 (Sun)	TOKYO, TOKYO	CONFIDENCE 053W	JK1	2022-04-25 18:00	
<input type="checkbox"/>	2022-04-22 16:30 (Fri)	2022-04-22 16:30 (Fri)	TOKYO, TOKYO	GSL ELIZABETH 024S	JSM	2022-04-28 05:00	SI

◀ Prev. Week | Next. Week ▶

詳細 選択 閉じる

Listを選択:検索結果を一覧表示

ご希望本船名を選択後、画面下部の“選択”ボタンをクリック。

**本船スケジュール検索 - カレンダー**

From : TOKYO, TOKYO, JAPAN  
To : LOS ANGELES, CA, UNITED STATES  
Date : 2022-04-01 ~ 2022-04-30

SUN	MON	TUE	WED	THU	FRI	SAT
					1	2
3 CALLAO BRIDGE 207S CALLAO BRIDGE 207S CALLAO BRIDGE 207S	4	5 CONTSHIP ERA 050W CONTSHIP ERA 050W NYK VEGA 074W	6	7	8 RITA 2209S RITA 2209S	9 RITA 2209S RITA 2209S BANGKOK BRIDGE 131S
10 ONE HAMMERSMITH 078E	11	12	13 NYK ORION 069W CONTSHIP ERA 051W CONTSHIP ERA 051W	14 BUXLINK 2063S BUXLINK 2063S	15 BUXLINK 2063S	16 MOL ENDOWMENT 059S
17 ONE HANNOVER 088E ONE HONOLULU 219W	18 CONFIDENCE 053W CONFIDENCE 053W	19	20	21	22	23
24	25 NYK VIRGO 073E CALLAO BRIDGE 208S ONE HONOLULU 219W BROTONNE BRIDGE 110S CALLAO BRIDGE 208S CALLAO BRIDGE 208S CONFIDENCE 053W CONFIDENCE 053W	26	27	28 GSL ELIZABETH 024S	29	30

◀ Prev. Month | Next. Month ▶

\* Terminals/Ports indicated for all services are not fixed and subject to change.  
Users are kindly reminded to refer to our [Legal Terms of Use](#) for all information contained in ONE website(s).

選択 閉じる

Calendarを選択:検索結果をカレンダー表示


ご希望本船名を選択後、詳細が表示されます。  
画面下部の“選択”ボタンをクリック。

## [地方港発ブッキングご依頼時の注意事項]

第三者フィーダーや内航船を利用するルートをご希望の場合は補足事項がございますので「[e-Commerce 地方港マニュアル](#)」も併せてご覧ください。

リンク：<https://jp.one-line.com/ja/standard-page/web-booking>

▶ Schedule

出港日 ○ 本船 ●	<input type="text"/>	List	▼	Search
返却日	YYYY-MM-DD 	⑩		
Manage Schedule	Will allow duplicate bookings with either same or future schedule. (Multiple booking requests may take some time to complete. Please wait a moment.)			
		Manage		

⑩ 1度の送信で複数のブッキング依頼を発信できます。  
 同一本船、ルート、同じ貨物明細の出荷をご予定の場合、  
 Manageボタンより必要なブッキングを入力ください。

## [複数のブッキングご依頼時の注意事項]

複数のブッキングを同時に送信される際の入力方法の補足説明と注意事項がございますので  
 「[e-Commerce 複数ブッキングマニュアル](#)」をご参照ください。

リンク : <https://jp.one-line.com/ja/standard-page/web-booking>

# お客様の入力画面②①～②② コンテナ入力


## ▶ ピックアップ


ピックアップ日 **②①** YYYY-MM-DD  00 : 00 Remark : Requested pick up date will be subject to Carrier's final confirmation.

**②①** 特にご希望のピックアップ日やピックアップ地がある場合には、こちらではなく「ブッキング特別指示」欄へご指示ください。  
ご指定が無い場合のご入力は不要です。

## ▶ Container **②②**

Total : 1  

* Type	* Size	* Quantity / Total	S.O.C	Quantity / S.O.C
<div> <div>DRY</div> <div>▼</div> </div>	<div> <div></div> <div>▼</div> </div>	<div> <div>1</div> <div></div> </div>	<div> <div></div> </div>	<div> <div>0</div> <div></div> </div>

**②②** まず最初に右端の"+"ボタンをクリック。  
その後、3つの必須項目(Type,Size,Quantity/Total)につき入力ください。  
**S.O.C**コンテナであれば、S.O.C.にを入れ、"Quantity / S.O.C"にその個数をType,Size毎に入力ください。  
尚、Half Height、80'Heightなど、特殊サイズのコンテナの場合にはお手数ですがブッキング特別指示欄にてお申し出ください。



# お客様の入力画面②③～②⑥ リーファーク情報入力

▶ リーファーク貨物 ☒ ②③

Total : 1

Unit	Degree	Ventilation		Nature	Humidity(%)	Genset
		Value	Type			
<input type="text"/>	<input type="text"/> <input type="button" value="+"/> <input type="button" value="-"/>	<input type="text"/>	<input type="text"/>	<input type="text"/>	<input type="text" value="0"/>	<input type="text"/>

②③ "Container"の項目にてReeferを選択した場合、"リーファーク貨物"の右側チェックボックスにチェックが入り、貨物明細が入力可能となります。

1つの案件で、異なる設定温度が混在する場合は、ターミナルでの貨物管理の為、お手数ですが別々にブッキングの送信をお願い致します。

Unit ②④

F  
C

Ventilation ②⑤

Value	Type
<input type="text" value="0"/>	<input type="text"/>

% Open  
% Open  
CMH

Genset ②⑥

Yes  
No

②④ 温度設定の単位が空欄、又は"F" (華氏)になっている場合は"C "(摂氏)に変更ください。

②⑤ Ventilationが空欄、又は"CMH"となっている場合、"% Open"に変更ください。  
(Closeの場合は、0(ゼロ) CMHになります。)

②⑥ Gensetにつきましてはお手数ですが"No"を選択ください。

②③ Reefer As Dry利用をご希望の場合は、Typeで”REEFER AS DRY”を選択ください。

▶ Container Total : 1 + -

Type	Size	Quantity / Total	S.O.C	Quantity / S.O.C
<div>REEFER AS DRY ▼<div>②③ DRYREEFERREEFER AS DRYOPEN TOPFLAT RACKTANKDEAD SPACEBREAK BULKPALLET WIDE</div></div>	<div>▼<div>20'40H</div></div>	<div>1</div>	<div><input type="checkbox"/></div>	<div>0</div>

S.O.C container - Check SOC box and indicate quantity.

▶ 危険貨物 ☒ ②⑦ Total : 1 + -

UN No.	Class	Flash Point(°C)	Package Group	File Type	Dangerous Cargo Certificate Upload
<input type="text"/>	<input type="text"/>	<input type="text"/>	None ▼	<input type="text"/>	<div>FILE</div>

②⑦ "危険貨物"右側のチェックボックスにチェックを入れることで、明細入力欄が表示されます。

危険品貨物のブッキングにつきましては入力方法の補足説明と注意事項がございますので「[e-Commerce 危険品マニュアル](#)」を併せてご覧ください。  
リンク : <https://jp.one-line.com/ja/standard-page/web-booking>



▶ Awkward貨物 ☒ 28
Total : 1 + -

☐ FLAT RACK / ▼

Package	<input type="text"/>	AEROSOL <span style="border: 1px solid #ccc; padding: 0 5px;">▼</span>	Gross Weight	<input type="text"/>	KGS <span style="border: 1px solid #ccc; padding: 0 5px;">▼</span>
Net Weight	<input type="text"/>	KGS <span style="border: 1px solid #ccc; padding: 0 5px;">▼</span>	Commodity	<input type="text"/>	
Unit	CM <span style="border: 1px solid #ccc; padding: 0 5px;">▼</span>	Length		<input type="text"/>	
Width	<input type="text"/>	Height		<input type="text"/>	
Remark(s)					

**②⑧** OOG(Awkward)貨物のブッキングにつきましては、“Container”の項目にて Open TopやFlat Rackを選択頂き、“Awkward貨物”右側のチェックボックス ☒ にチェックを入れると表示される入力欄に項目ごとの明細を入力頂きます。  
IN GAUGEの場合は“Awkward貨物”のチェックを外し **③③** ブッキング特別指示欄へ “IN GAUGE”と入力ください。

OOG貨物のブッキングにつきましては入力方法の補足説明と注意事項がございますので  
「[e-Commerce OOGマニュアル](https://jp.one-line.com/ja/standard-page/web-booking)」を併せてご覧ください。

リンク : <https://jp.one-line.com/ja/standard-page/web-booking>

②⑨ Commodity(品目)は、🔍検索マークから選択ください。  
Contract選択時の表示に伴い色付けと選択方法が異なります。

## 【ピンク色表示の場合】

入力欄が2行表示されますので、1行目は自動で表示されたものを選択し、一行目でFAKを選択した場合のみ2行目に🔍検索マークから近いものを選択ください。

▶ カーゴ (Alphanumeric Character(s) Only) 1) Contract No.が選択されている場合、品目(Commodity)欄が2行表示されます。

\* 品目

Select Commodity from Contract

If commodity is unavailable in selected contract, please use spyglass to search for commodity. 🔍

▶ カーゴ (Alphanumeric Character(s) Only) 2) 1行目をクリックするとContractにファイルされている品目が表示されます。

\* 品目

Select Commodity from Contract

FAK OR CARGO, NOS 🔍

▶ カーゴ (Alphanumeric Character(s) Only) 3) 2)でFAKを選択した場合は必ず2行目の🔍をクリックして実際の品目を選択するか、特別指示欄へ記載をお願い致します。

\* 品目

FAK OR CARGO, NOS

If commodity is unavailable in selected contract, please use spyglass to search for commodity. 🔍

↓ 2行目に実際の品目を選択頂くか、

▶ カーゴ (Alphanumeric Character(s) Only)

\* 品目

Select Commodity from Contract

CHEMICALS, N.O.S., NON HAZARDOUS 🔍

↓ 品目が選択できなかった場合や、空コンテナ等の場合は実際の品目を必ず特別指示欄へ記載願います。

▶ ブッキング特別指示 (Alphanumeric Character(s) Only)

CHEMICAL NON-HAZARDOUS

大変お手数ですが貨物お引き受け確認の為  
品目欄でFAKを選択頂いた場合、実際の品目  
(Commodity)名は別途必要となりますので  
必ずお申し出頂けます様お願い致します。

ONE : Commodity List - Google Chrome

保護されていない通信 | ecomm.one-line.com/ecom/CUP\_HOM\_3205.do?&sessLocale=jp&ctgid=EJP\_100002...

コモディティー一覧

Commodity Key Word: CHEMICAL NON

Commodity was not found in provided contract.  
Please search for your commodity and select from the resulting list.

検索

Total: 6

Commodity
<input checked="" type="checkbox"/> CHEMICALS, N.O.S., NON HAZARDOUS
<input type="checkbox"/> CHEMICALS, HAZARDOUS AND NON-HAZARDOUS, NOS
<input type="checkbox"/> CHEMICAL WOOD PULP, SULPHITE, NONCONIFEROUS
<input type="checkbox"/> CHEMICAL WOOD PULP, SULPHITE, NONCONIFEROUS
<input type="checkbox"/> CHEMICAL WOOD PULP#DISSOLVING GRADE, NONCONIFEROUS
<input type="checkbox"/> CHEMICAL WOOD PULP#DISSOLVING GRADE, NONCONIFEROUS

選択 閉じる



## 【黄色表示の場合】

入力欄は1行表示されます。🔍検索マークからはFAK OR CARGO, NOSを選択、ブッキング特別指示欄へ実際のお船積み品目名をご入力ください。

▶ カーゴ (Alphanumeric Character(s) Only)

+ 品目

No commodity available in selected contract. Please use the spyglass to search for commodity.

🔍

ONE : Commodity List - Google Chrome

保護されていない通信 | ecomm.one-line.com/ecom/CUP\_HOM\_3205.do?&sessLocale=jp&ctgId=EJP\_100002...

### コモディティー一覧

Commodity Key Word

Commodity was not found in provided contract.  
Please search for your commodity and select from the resulting list.

検索

Total : 4

	Commodity
<input type="checkbox"/>	PINEAPPLES, FRESH OR DRIED
<input type="checkbox"/>	APPLE,PEAR,QUINCE FRESH, QUINCES
<input checked="" type="checkbox"/>	APPLES, FRESH
<input type="checkbox"/>	APPLE,PEAR,QUINCE FRESH, PEARS

選択



閉じる

どうしても近い品目が見つからない場合や  
EMPTY SOC CONTAINER等の場合は、こちらで一旦FAK  
を選択頂き、特別指示欄へ実際の品目を必ず記載ください。

ブッキング情報はフォーム上方から順に入力をお願い致します。  
特に品目(Commodity)の検索は下記の情報が入力されていない場  
合上手く検索ができない場合がございます。

- **Contract no.の選択**  
(プルダウンから選択、Othersを選んで右欄に入力、  
又は[No Contract]を選択し、特別指示欄へ入力)
- **Named Accountの選択肢がある場合は選択**  
(プルダウンから選択、該当が無い場合は  
[Unable to Find Named Account or Not Applicable]を  
選択し必要に応じて特別指示欄へ入力)
- **ブッキングオフィスの選択(複数登録がある場合)**

▶ **カーゴ** (Alphanumeric Character(s) Only)

★ <b>品目</b>	<input type="text"/>	
★ <b>予定総重量</b> ③②	<input type="text"/>	KGS 

③② 出荷予定貨物の総重量 (コンテナ5本の予定であれば5本の合計) を入力ください。

## ③③ ▶ ブッキング特別指示 (Alphanumeric Character(s) Only)

**③③** 下記の事項についてはこちらでご指示ください。  
メッセージは英語入力情報のみの送受信となります。  
日本語、特殊記号は受信できませんのでご注意ください。  
取り込み不可能な記号[# & \* @ ※ など、全角文字]

※⑤でプルダウンリストにContract no.(運賃契約番号)が表示されなかった場合はこちらへ入力。

又、運賃契約のあるActual Shipper(NAC:)様情報、チャージに関する指示等、必要に応じて入力。

※フリータイム等のご要望やご契約内容の確認につきましては、営業担当までお問い合わせをお願い致します。

ブッキング特別指示へ記載頂いた内容はBooking Receipt Notice(船積み受領書)へ反映されますが、  
保証するものではありません。

※REEFER AS DRY をご希望の場合は②③Reefer As Dryをご希望の場合の手順をご参照下さい。

※特殊サイズのSOCサイズ (HALF HEIGHT、80'HEIGHT、等)

※STOWAGEに関するご要望はこちらに入力。

(UNDER DECK等。リクエストベースとなります事、予めご了承下さい。)

※ルート指定 (JID+EC1 VIA PUSAN, FP1 DIRECT等)や、

地方港発の母船(2<sup>nd</sup>船)や接続船、接続港などに指定がある場合もこちらに入力。

①⑦で本船名がスケジュールから検索できなかった場合は、ご希望の本船名+VOY.を入力。

地方港の場合はご希望の本船名または第三者フィーダー船社を入力ください。

※コンテナピック地のご指定。

(OSAKA PICK等。ただし太田、坂東ピックの場合、予め在庫のご確認をお願い致します。)

※CY to CFSをご希望の場合はこちらに「CY/CFS」等と入力ください。

※CY OPEN/CUT日については、**弊社HP**をご覧ください。か、ONE JAPANまでお問い合わせください。

※Commodity 選択欄でFAK等を選択頂いた場合は、実際の品目名を必ずお申し出ください。



### [入力言語に関する注意事項]

全画面を通して、Remark欄を含む入力は全て英語表記のみの対応となっており、日本語、特殊記号は受信できませんのでご注意ください。  
取り込み不可能な記号[# & \* @ ※ など、全角文字]

### [ブッキングご依頼の際の注意事項]

普通品、危険品、リーファー、OOGについては、それぞれ別々にブッキングのご依頼を分けてご手配ください。  
又、リーファー(本冷LIVE REEFER)で1つの案件に異なる設定温度がある場合やコンテナのピック地が異なる場合につきましても、ブッキング番号は別々に手配が必要となりますので、予めご了承下さいます様お願い致します。

# お客様の入力画面③④～③⑦ eメール通知設定

▶ eメール通知

Event	Subscribe	Unsubscribe
Vessel Departure	<input checked="" type="checkbox"/>	<input type="checkbox"/>
Vessel Advance / Delay	<input checked="" type="checkbox"/>	<input type="checkbox"/>

選択されたイベントがこのブッキングで起こった際にeメールで通知します。

③⑤

③⑥

③⑦

Clear Submit Save as Template

- ③④ ご依頼頂くブッキングに関するイベントの都度、eメールでの通知を希望される場合には、その項目のチェックボックス欄にて"Subscribe"を選択ください。  
※eメールは⑤で登録した宛先に通知されます。
- Vessel Departure: 積載予定本船が“Place of Loading”を出港した事をeメールで通知

▪ Vessel Advance /Delay: 積載予定本船のスケジュールが変更となった都度eメールで通知
- ③⑤ 入力した全ての情報を削除したい場合には"Clear"ボタンをクリックしてください。
- ③⑥ 入力完了後、"Submit"ボタンをクリックすることでONE側にブッキング情報が送信されます。
- ③⑦ 入力した情報をTemplateとして保存し、次回より同一内容呼び出したい場合には"Save as Template"をクリックしてください。

# ブッキング依頼送信後に配信されるメール

**Noreply** <ecomm.bk.noreply@one-line.com>

8月29日(木) 9:53 (1 日前)



To 自分 ▾

Thank you for shipping with ONE!

This email response is an acknowledgement of receiving your request only, and is not to be regarded as a booking/space/equipment confirmation. Our Customer Service representatives will handle your request. If you wish to edit or cancel this booking request, you can do so through the booking status screen.

If you want to change or cancel this booking request, you can submit your request from the ONE Internet Booking Application. If you have any additional questions regarding this request, you can contact your ONE Customer Service representative.

We have received your booking request for the following shipment.

## Details of Booking Request

### Shipper Information

Company Name	XXX LOGISTICS CO., LTD.	Company Address	999, SHINAGAWA, MINATO-KU, 123
--------------	-------------------------	-----------------	--------------------------------

### Forwarder Information

## SAMPLE①

WEB BOOKINGのリクエストを、ONE側で受領したことを確認した際のメール。

送信元アドレス：ecomm.bk.noreply@one-line.com

※本船スペース、コンテナ在庫等はONE側では未確認のため、この時点ではブッキングは確定していません。



**Booking Receipt Notice (BKG No : TY9XX1234500)**

1 message

shipment.info@one-line.com &lt;shipment.info@one-line.com&gt;

Wed, Oct 31, 2018 at 9:00 PM

To: xxxxx@abclogistics.com

**Booking Receipt Notice (BKG No : TY9XX1234500)**


Dear Customer,

Please be informed that your booking(s) below are received.

- Booking No : **TY9XX1234500**

If you find any discrepancy on attached booking receipt notice, please advise us of what needs to be amended.

ONE

For more detailed information on your shipments, Go to <https://www.one-line.com> **ONEYTY9XX1234500.pdf**  
194K**SAMPLE②**

WEB BOOKINGのリクエストを正式にONE側で承り、手配を取り進める旨の確認メール。Booking receipt Notice(船積み受領書)が添付されています。

送信元アドレス : shipment.info@one-line.com



## Booking Receipt Notice

31 OCT 18 13:00 Page : 1 / 1.

To : / ABC LOGISTICS LIMITED(Tel: 81-01324 614 065 / Fax: 81-

From : Ocean Network Express ( Japan ) Ltd. / One Taro (TEL:)

We received a booking request by you as follows. Please review following items and advise us of any discrepancy

**Booking No :** TY9XX1234500

**Booking Ref. No. :** TY9XX1234500

**Booking Date :** 29Oct18

**Booking Staff :** One Taro

**UCR No :** VGMDRAC

**Sales Rep :** SALES REP - TYOBB

**B/L No. :** ONEYTY9XX1234500

**Shipper :** ABC LOGISTICS LIMITED

**Forwarder :** XYZ TRADING CO., LTD.

**Rate Agreement No. :** TYON00001X

**Pre Carrier :**

**ETA/ETD :**

**IMO/Flag/Call Sign :**

**NRT :**

**Trunk Vessel :** MOL BREEZE 026E(FE5)

**ETA/ETD :** 16Nov18/17Nov18

**MRN(Korea only) :**

**IMO/Flag/Call Sign :** 9685358/HONG KONG/VRNL8

**Post Carrier :**

### SAMPLE②

②のメールにはBooking Receipt Noticeという名前のブッキング明細が添付されています。

[Booking Receipt Noticeについての詳細はこちらのリンクもご覧ください。](#)



# ブッキング依頼送信後に配信されるメール

## Vessel Delay Notice [LAEM CHABANG-ACX PEARL 0159 N]

1 message

ecomm.vsk.noreply@one-line.com <ecomm.vsk.noreply@one-line.com>

To: xxxxx@abclogistics.com

メール 件名に、港名と本船/VOY.

Wed, May 1, 2019 at 7:01 PM

01 May 2019

To : ONE Customers

Subject : **ONE - Vessel Delay Notice [LAEM CHABANG-ACX PEARL 0159 N]**

ONE B/L No. :

- TY9XX12345600

Container No. :

- ONEU0123789

Dear Valued Customer,

We regret to announce that the subject vessel will depart 11 Hours behind the expected date.

**LAEM CHABANG TIPS (2814) ETA : 2019-05-01 19:00 => 2019-05-02 06:00**

We appreciate your deep understanding concerning the irregularity of schedule.  
We will do our best to make it on-schedule.

Sincerely yours,

[http://10.65.225.197/ecom/CUP\\_HOM\\_3000.do](http://10.65.225.197/ecom/CUP_HOM_3000.do)

### SAMPLE③

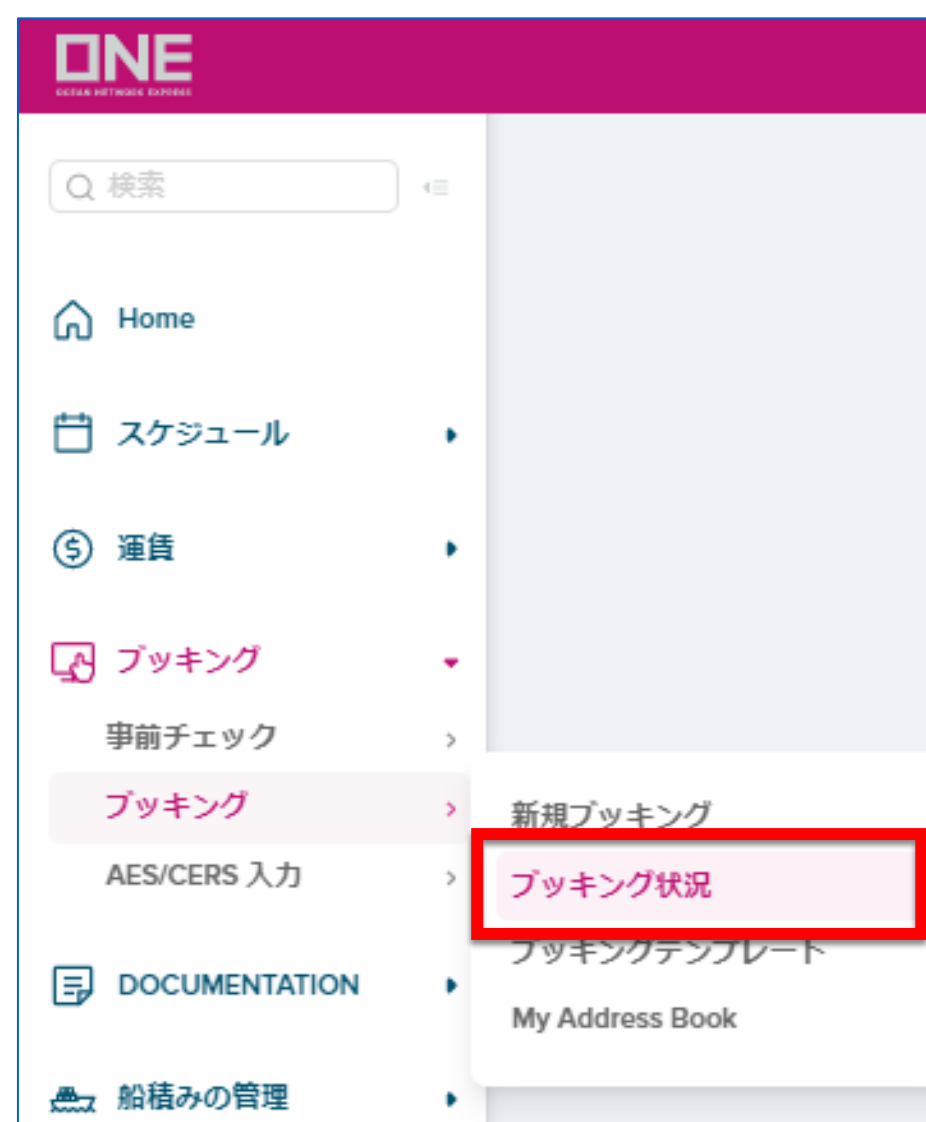
船積みする本船が遅延した際にはメールのお知らせが配信されます。

情報につきましては、トラック＆トレースからも確認が可能です。

<https://ecomm.one-line.com/one-ecom/manage-shipment/cargo-tracking>



# ブッキング状況の確認画面について



ブッキング状況確認画面に表示されるブッキング番号につきましては、ブッキング情報登録、本船スペース確認、危険品やOOG貨物の積載承認待ち等、お引き受けに関する確認作業を進める中で番号や表示の色が変化していきますが、船積み確定の確認につきましては必ずRequest Statusをご確認下さい。

例)

- Processing: 対応中
- Booked : 積載確定
- Request Rejected(理由) : 確認事項がある場合等

## ブッキング状況

[Video Guide](#)

[User Guide](#)

\* リクエスト日 2022-12-27 ~ 2023-01-26 Today 1Week 30Days 10Weeks

ステータス All Via All

Request No. e-Booking Party All

Contract No. Select

Origin (Place of Receipt) Please input a location Destination (Place of Delivery) Please input a location

検索

Request Status=Processingのブッキングに対して頂いた空コンテナのオーダーにつきましては、確認の為に時間を頂く場合がございますので、ご注意ください。

Request Status	Request No	Booking No	BKG Seq No	Split	Via	Contract No.	Request Date	Booking Date	
Processing	<a href="#">TYOD01072611</a>	<a href="#">TYOD01072611</a>		N	Web	TYON00981A	2023-01-24 18:12	2023-01-24 18:12	BAI CHAY I
Booked	<a href="#">TYOD01072612</a>	<a href="#">TYOD01072612</a>		N	Web	TYON00981A	2023-01-24 12:53	2023-01-24 14:20	ONE MILAI
Booked	<a href="#">TYOD01072613</a>	<a href="#">TYOD01072613</a>		N	Web	TYON00981A	2023-01-24 11:30	2023-01-24 12:53	AL NASRIY

# ブッキング状況の確認画面について

## ブッキング状況

[Video Guide](#)
[User Guide](#)

* リクエスト日	2022-12-27 ~ 2023-01-26	Today	1Week	30Days	10Weeks
ステータス	All	Via	All		
Request No.		e-Booking Party	All		
Contract No.	Select				
Origin (Place of Receipt)	Please input a location	Destination (Place of Delivery)	Please input a location		

[検索](#)

	Request Status	Request No	Booking No	BKG Seq No	Split	Via	Contract No.	Request Date	Booking Date	Ve
<input type="checkbox"/>	Processing	<a href="#">TYOD01072611</a>	<a href="#">TYOD01072611</a>		N	Web	TYON00981A	2023-01-24 18:12	2023-01-24 18:12	<a href="#">BAI CHAY I</a>
<input type="checkbox"/>	Booked	<a href="#">TYOD01072612</a>	<a href="#">TYOD01072612</a>		N	Web	TYON00981A	2023-01-24 12:53	2023-01-24 14:20	<a href="#">ONE MILAI</a>
<input type="checkbox"/>	Booked	<a href="#">TYOD01072613</a>	<a href="#">TYOD01072613</a>		N	Web	TYON00981A	2023-01-24 11:30	2023-01-24 12:53	<a href="#">AL NASRIY</a>

ブッキング状況確認画面を右にスクロールして確認できる「Request Status」に

「Booked」の表示がある物は積載確定。

「Processing」の表示がある物是对応中となります。

「Request Rejected(理由)」の表示がある場合はブッキング内容に不足事項がある場合や確認事項がある場合となります。別途システム等よりメールで詳細のお問い合わせをしておりますのでご確認下さい。尚、Request Rejectedの表記がある場合もBook Again(再度ブッキングする)、Edit(編集)機能をご利用可能です。変更手順につきましては「[ブッキング変更について](#)」をご参照下さい。

# ブッキング状況の確認画面について

ブッキング時にご入力頂いていると、Invoice No.やRef No.等からの検索も可能です。

## 新規ブッキング入力画面

▶ Reference No. (Alphanumeric Character(s) Only) Manage Reference No.

Invoice Ref. No.	SAMPLE INVOICE NO.123
BKG SH Ref. No.	
BKG FF Ref. No.	
S/I SH Ref. No.	
S/I FF No.	

## ブッキング状況

\* リクエスト日 ▼

ステータス

Request No. ▼

- Request No.
- BKG Seq No.
- Booking No.
- Invoice Ref. No
- BKG SH Ref. No
- BKG FF Ref. No
- S/I SH Ref. No
- S/I FF No

## ブッキング状況

\* リクエスト日 ▼ 2022-12-28 ~ 2023-01-27 Today 1Week 30Days 10Weeks

ステータス All Via All

Invoice Ref. No. 123 e-Booking Party All

Contract No. Select

Origin (Place of Receipt) Please input a location Destination (Place of Delivery) Please input a location

	Request Status	Request No	Booking No	BKG Seq No			Invoice Ref. No
<input type="checkbox"/>	Processing	<a href="#">TYOD01072611</a>	<a href="#">TYOD01072611</a>		N	Web	TYON00981A SAMPLE INVOICE NO.123
<input type="checkbox"/>	Booked	<a href="#">TYOD01072612</a>	<a href="#">TYOD01072612</a>		N	Web	TYON00981A SAMPLE INVOICE NO.123456
<input type="checkbox"/>	Booked	<a href="#">TYOD01072613</a>	<a href="#">TYOD01072613</a>		N	Web	TYON00981A 1234567



# ブッキング状況の確認画面について

同一Officeで複数のUser IDを登録されている場合にご活用いただけます。

**ブッキング状況** Video Guide User Guide

\* リクエスト日 2022-12-28 ~ 2023-01-27 Today 1Week 30Days 10Weeks

ステータス All Via All

Request No. e-Booking Party All

Contract No. Origin (Place of Delivery)

JP1111111 OCEAN NETWORK EXPRESS (JAPAN) LTD. - TOKYO W Building, 1-8-15 Kohnan Minato-ku, Tokyo, 108-0075, Japan

**eCommerce User ID**

No	User ID	Name
1	ONEJAPAN1	One Japan1
2	ONEJAPAN2	One Japan2
3	ONEJAPAN3	One Japan3

Select Close

	Request Status	Request No	Booking No	BKG Seq No	Split	Via	Contract			
<input type="checkbox"/>	Processing		<a href="#">TYOD01072614</a>		N	Offline	TYON00981A	2023-01-24 18:12	2023-01-24 18:12	<a href="#">BAI CHAY I</a>
<input type="checkbox"/>	Booked	<a href="#">TYOD01072611</a>	<a href="#">TYOD01072611</a>		N	Web	TYON00981A	2023-01-24 18:12	2023-01-24 18:12	<a href="#">BAI CHAY I</a>

User IDごとのブッキング状況を確認することができます。

- ・ e-Booking Partyの 🔍 検索マークで表示される、同一Officeで複数のUser IDを登録されている場合にご活用いただけます。
- ・ Booking Via Offlineのブッキングは、どのUser IDで検索してもすべて表示されます。

## ブッキング状況

[Video Guide](#)
[User Guide](#)

\* リクエスト日 2022-12-27 ~ 2023-01-26 Today 1Week 30Days 10Weeks

ステータス All Via All

Request No. e-Booking Party All

Contract No. Select

Origin (Place of Receipt) Please input a location Destination (Place of Delivery) Please input a location

ブッキング状況確認画面で対象のブッキングを表示し、左側のボックスにチェック☑を付け、「編集」ボタンをクリックします。

	Request Status	Request No	Booking No	BKG Seq No	Split	Via	Contract No.	Request Date	Booking Date	
<input type="checkbox"/>	Processing	<a href="#">TYOD01072611</a>	<a href="#">TYOD01072611</a>		N	Web	TYON00981A	2023-01-24 18:12	2023-01-24 18:12	<a href="#">BAI CHAY I</a>
<input type="checkbox"/>	Booked	<a href="#">TYOD01072612</a>	<a href="#">TYOD01072612</a>		N	Web	TYON00981A	2023-01-24 12:53	2023-01-24 14:20	<a href="#">ONE MILA</a>
<input checked="" type="checkbox"/>	Booked	<a href="#">TYOD01072613</a>	<a href="#">TYOD01072613</a>		N	Web	TYON00981A	2023-01-24 11:30	2023-01-24 12:53	<a href="#">AL NASRIY</a>

再度ブッキングする ブッキング受領通知 **編集** キャンセル

ダウンロード Download All

出港時刻に変更が生じた場合、以下の通り表示されます。  
(Advance : 青, Delay : 赤)

To do	Action
Booking キャンセル	
Booking 編集	
Booking コピー	

Shipment Overviewにある、ActionからもBookingの編集が可能です。

「Booking 編集」をクリックすると、Booking Request画面へ移ります。

# ブッキング変更について

▶ ピックアップ

ピックアップ日 2019-04-11 00 : 00

▶ Container Total : 1 + -

Type	Size	Quantity / Total	Quantity / S.O.C
DRY	20'	2	0

▶ ブッキング特別指示

CHANGED NO.OF CONTAINER

▶ eメール通知

Event	Subscribe	Unsubscribe
Vessel Departure	<input checked="" type="radio"/>	<input type="radio"/>
Vessel Advance / Delay	<input checked="" type="radio"/>	<input type="radio"/>

選択されたイベントがこのブッキングで起こった際にeメールで通知します。

Clear **Submit** Save as Template

変更箇所を修正し(サンプルはコンテナ本数)、ブッキング特別指示欄にどの項目を変更したのかメモをご記載頂いた上で、ブッキング登録画面一番下にある「Submit」ボタンをクリックします。ブッキング変更は、ブッキング受付前でも受付後でも登録方法は同じです。変更のご依頼が受け付けられると、ブッキング状況のStatusが「Booked」の表示になります。



# ブッキングキャンセルについて

## ブッキング状況

[Video Guide](#)
[User Guide](#)

\* リクエスト日 ▼ 2022-12-27 ~ 2023-01-26 Today 1Week 30Days 10Weeks

ステータス All Via All

Request No. e-Booking Party All

Contract No. Select


Origin Destination

ブッキング状況画面で対象のブッキングを表示し、左側のボックスにチェック ☒ を付け「キャンセル」ボタンをクリックします。ブッキング受付前も受付後も登録方法は同じです。  
“Do you want to cancel this?”と確認メッセージが表示されますので「Confirm」をクリックしてください。

	Request Status	Request No	Booking No	BKG Seq No	Split	Via	Contract No.	Request Date	Booking Date	Via
<input type="checkbox"/>	Processing	<a href="#">TYOD01072611</a>	<a href="#">TYOD01072611</a>		N	Web	TYON00981A	2023-01-24 18:12	2023-01-24 18:12	<a href="#">BAI CHAY I</a>
<input type="checkbox"/>	Booked	<a href="#">TYOD01072612</a>	<a href="#">TYOD01072612</a>		N	Web	TYON00981A	2023-01-24 12:53	2023-01-24 14:20	<a href="#">ONE MILA</a>
<input checked="" type="checkbox"/>	Booked	<a href="#">TYOD01072613</a>	<a href="#">TYOD01072613</a>		N	Web	TYON00981A	2023-01-24 11:30	2023-01-24 12:53	<a href="#">AL NASRIY</a>

[再度ブッキングする](#)
[ブッキング受領通知](#)
[編集](#)
[キャンセル](#)
[ダウンロード](#)
[Download All](#)

出港時刻に変更が生じた場合、以下の通り表示されます。  
(Advance : 青, Delay : 赤)

To do	Action
Booking キャンセル	
Booking 編集	
Booking コピー	

Shipment Overviewにある、ActionからもBookingのキャンセルが可能です。

「Booking キャンセル」をクリックしてキャンセルの申請を提出することができます。

ピンクと黄色の2色で反転します。

有効な運賃契約がシステム上確認できる場合にはピンクに色付けされます。  
 ブッキング時はあくまで目安として頂き、黄色で表示された場合でもブッキングは可能です。またメッセージが表示されてもYesをクリックすると続けて入力が可能です。

## 新規ブッキング

When making your booking selections, please note the new highlights:

Pink : elements available in your contract with Ocean Network Express

Yellow : selected element was not found in your contract and has broken the validation link

Please reference the User Guide for more information.

### Confirm Message

Please note that you are selecting an option that is not available in your service contract.

Do you want to proceed?

Yes

Cancel

## 【対象となる項目】

Contract No, Origin(Place of Receipt), Loading Port, Discharging Port, Destination(Place of Delivery), 出港日, 本船, Container, 品目

* Origin (Place of Receipt)	TOKYO, TOKYO, JAPAN	Discharging Port	SINGAPORE, SINGAPORE
* Loading Port 上記同様 <input type="checkbox"/>	TOKYO, TOKYO, JAPAN	* Destination (Place of Delivery) 上記同様 <input type="checkbox"/>	SINGAPORE, SINGAPORE

* Origin (Place of Receipt)	TOKYO, TOKYO, JAPAN	Discharging Port	SINGAPORE, SINGAPORE
* Loading Port 上記同様 <input type="checkbox"/>	TOKYO, TOKYO, JAPAN	* Destination (Place of Delivery) 上記同様 <input type="checkbox"/>	SINGAPORE, SINGAPORE

### Container

* Type	* Size
DRY	20'

20'  
 20FT HIGH CUBE  
 40'  
 40H  
 45H

### Schedule

出港日 ☒ 本船 ☐ 2020-07-01

### Schedule

出港日 ☒ 本船 ☐ 2020-09-01

### Schedule

出港日 ☐ 本船 ☒ NYK FUJI 096S

### Schedule

出港日 ☐ 本船 ☒ ONE HUMBER 084W

Shipper, Forwarder, Consignee情報はMy Address Bookより選択・ご入力ください。

- ・過去のブックイングで使用されたものが表示されます。
- ・ブックイング＞My Address Bookより一括登録も可能です。
- ・新規ブックイングでは、Shipperは、@マークをクリック、Freight ForwarderとConsigneeは”+”マークをクリックするとMy Address Bookが表示されます。
- ・テンプレート作成時もMy Address Bookから選択ください。

[Home](#)

[スケジュール](#)

[通貨](#)

[ブックイング](#)

- 事前チェック
- ブックイング**
  - 新規ブックイング
  - ブックイング状況
  - ブックイングテンプレート
  - My Address Book**

[DOCUMENTATION](#)

## My Address Book

In order to add a customer to 'My Address Book' please begin by searching the 'ONE Address Book'. The 'ONE Address Book' will only provide Company Name and details for customers you have used in previous shipments.

Company Name	<input type="text"/>	Address	<input type="text"/>
+ Country	<input type="text"/>	City	<input type="text"/>
State/Province	<input type="text"/>	Zip	<input type="text"/>

Total : 1

<input type="checkbox"/>	Company Name	Address	Country	City	State/Province	Zip
<input type="checkbox"/>	OCEAN NETWORK EXPRESS (JAPAN) LTD. - TOKYO	W Building, 1-8-15 Kohnan Minato-ku,Tokyo,108-0075,Japan	JP			108-0075

* Shipper	会社名	<input type="text" value="OCEAN NETWORK EXPRESS (JAPAN) LTD. - TOKYO"/>	
	住所	<input type="text" value="W Building, 1-8-15 Kohnan Minato-ku,Tokyo,108-0075,Japan"/>	
Freight Forwarder	<input type="text" value="+"/>	Select '+' if require to submit specific information	
Consignee	<input type="text" value="+"/>	Select '+' if require to submit specific information	



## My Address Book

The ONE Address Book will only provide Company Name and details for customers you have used in previous shipments. If you are unable to find your customer, please proceed by using the 'Accept Manual Entry' option. After booking has been created by ONE you will be able to search and save this customer for future use.

Type

Shipper

Company Name

ONE SHOTEN

★ Country/District

JAPAN

Address

City

State/Province

Zip

①

②

③

Search My Address Book

Search ONE Address Book

Clear

Archived

Total : 0

<input type="checkbox"/>	Type	Company Name	Address	Country/District	City	State/Province	Zip
No data was found							

④

SelectNewArchiveCancel

- ①**Search My Address Book:** My Address Bookにご自身で登録されたものが表示されます。  
My Address Bookにご登録いただくと次回は検索の必要がなく、選択が簡単になります。
- ②**Search ONE Address Book:** 過去のブックイングで使用されたものが表示されます。
- ③**Archived :** アーカイブした情報が表示され、My Address Bookには表示されません。
- ④**New:** クリックするとマニュアルで入力が可能になります。

* Shipper	Company	OCEAN NETWORK EXPRESS (JAPAN) LTD. - TOKYO	@	✓
	Address	W Building, 1-8-15 Kohnan Minato-ku,Tokyo,108-0075,Japan		
Freight Forwarder	Company	AAA COMPANY	@	✗
	Address	1-1-1 Minato-ku Tokyo 111-1111 Japan		
Consignee +	Select '+' if require to submit specific information			

**Search ONE Address Book**で検索していただき、  
該当が表示された場合は、**✓**を入れ**Select** もしくは **Select & Add to Address Book**を  
クリックするとMy Address Bookに追加されます。

✓ の状態になっていることをご確認ください。

該当が表示されない場合は、My Address Book上の**New**をクリックしマニュアルで入力が可能です。

テンプレートでも ✗ が表示されている場合は、Address Bookより再度選択していただき

✓ の状態になっていることをご確認ください。

マニュアルで入力した場合は、 ✗ で表示されます。

# Thank you !



HP <https://jp.one-line.com//ja>

Twitter [https://twitter.com/ONE\\_LINE\\_JAPAN](https://twitter.com/ONE_LINE_JAPAN)

[www.one-line.com](http://www.one-line.com)